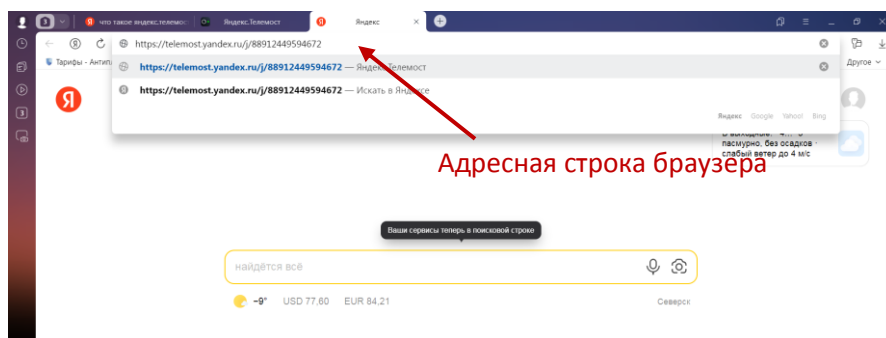


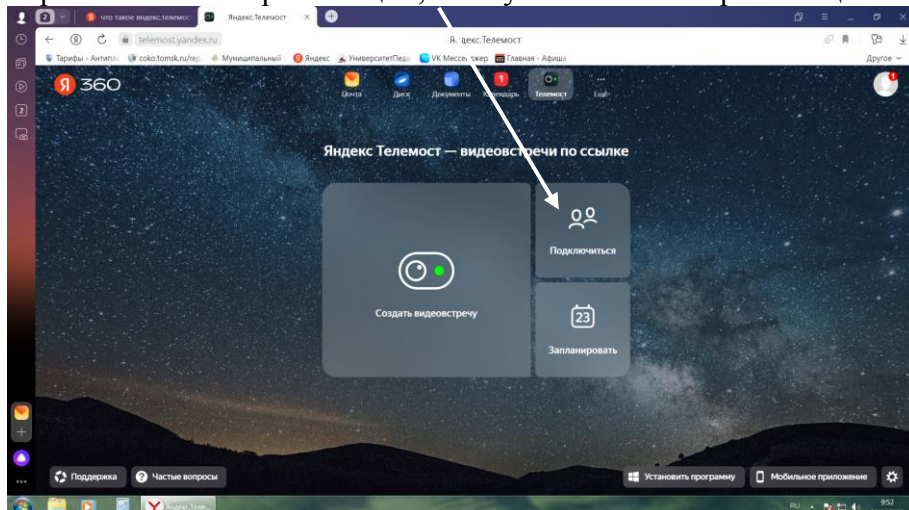
Инструкция для онлайн-участников конференции «Человек. Земля. Вселенная»

12 апреля (для обучающихся) и 13 апреля (для педагогов) Вам на почту придет ссылка на видеовстречу с использованием сервиса Яндекс Телемост. Например: <https://telemost.yandex.ru/j/88912449594672>

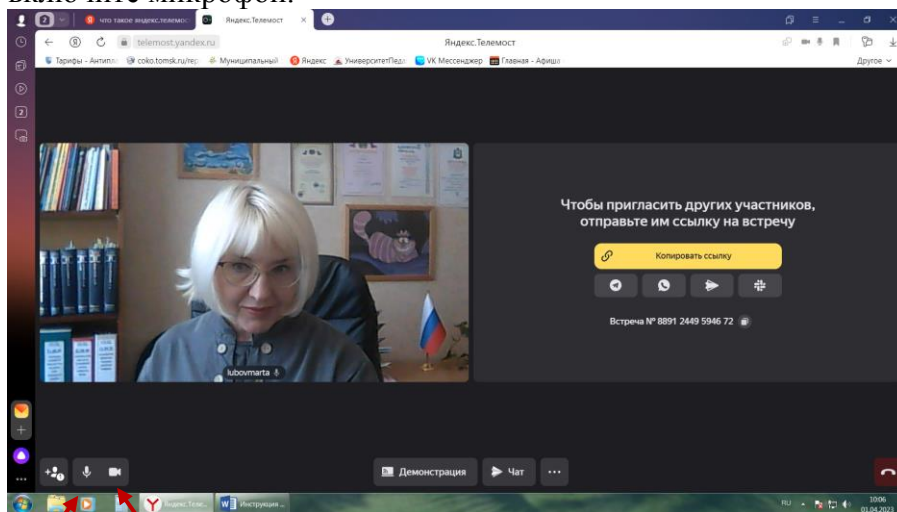
Эту ссылку Вы копируете!!! Именно копируете, а не кликаете на нее и помещаете в адресную строку браузера (для подключения необходим один из браузеров: Яндекс Браузер, Google Chrome, Chromium, Firefox). Нажимаете Enter.



Нажимаете кнопку «Подключиться», фиксируете свои Фамилию, Имя или краткое название образовательной организации, если участников от организации несколько.



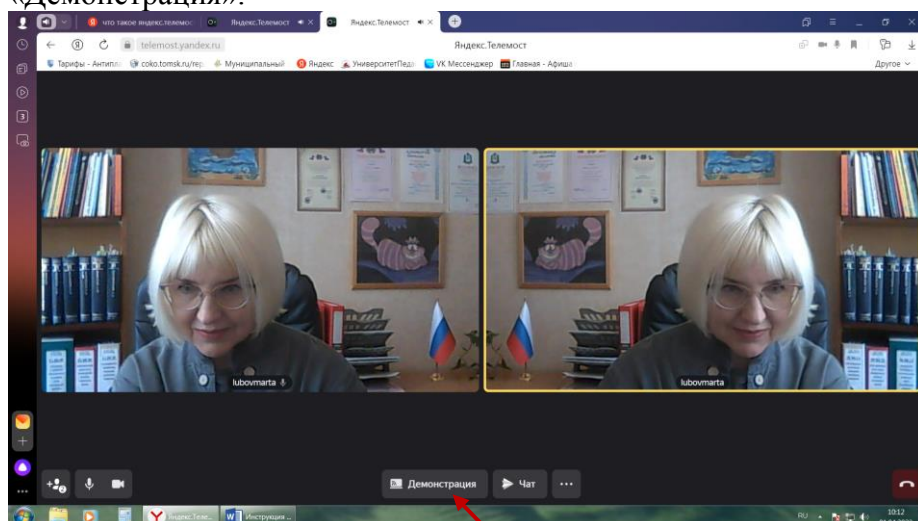
При подключении к встрече обязательно включайте камеру. Когда будете выступать – включите микрофон.



Микрофон

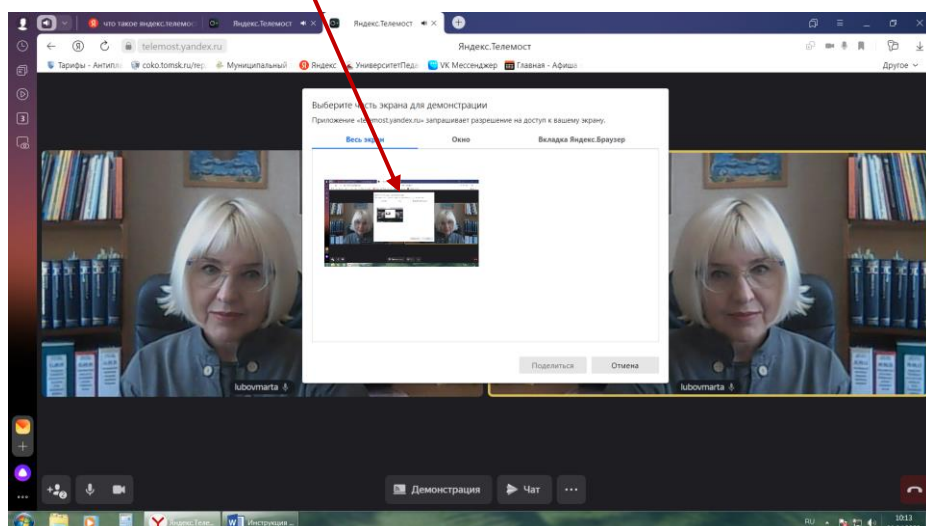
Камера

На этом снимке я вышла на связь сама с собой через Яндекс Телемост. Когда ведущий секции предложит Вам представить свою работу – нажимайте на кнопку «Демонстрация».

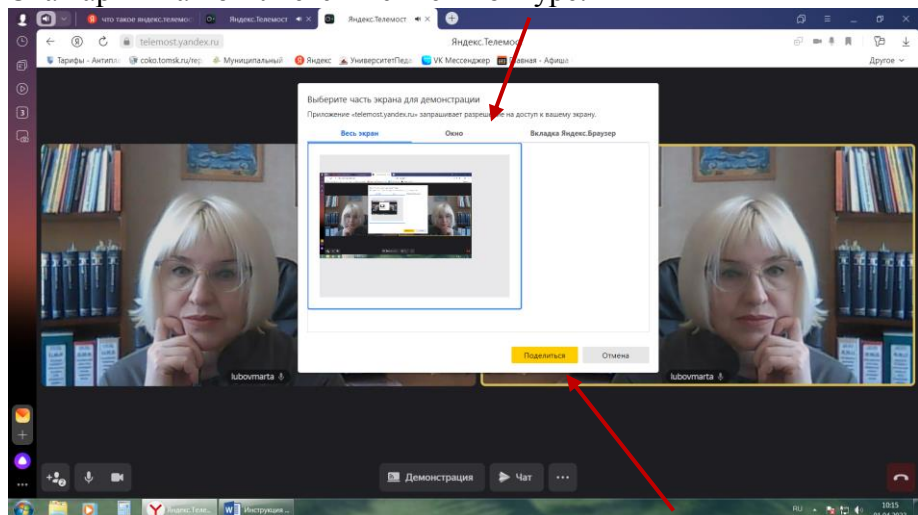


Демонстрация

Перед Вами появится предложение выбрать часть экрана. Нажимаете на картинку под надписью «Весь экран».

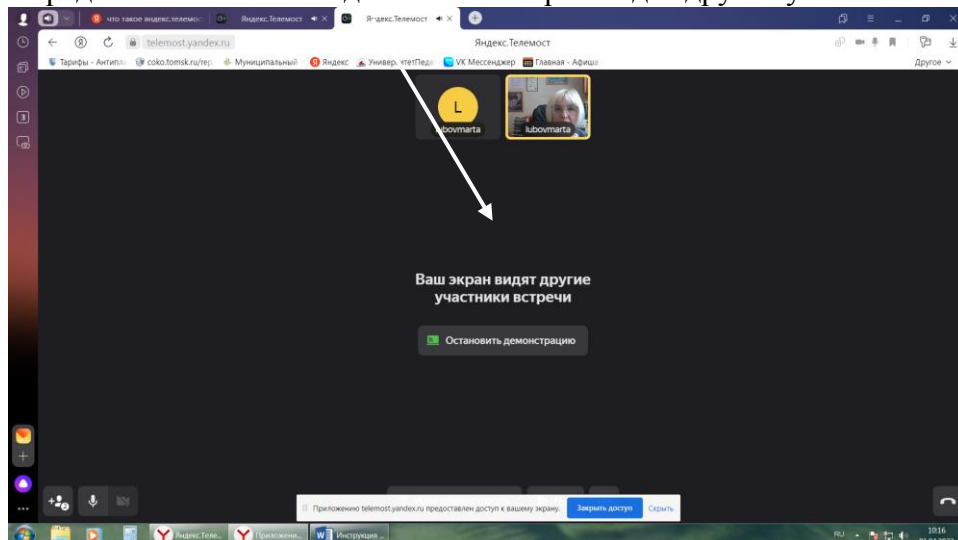


Эта картинка появляется в синем контуре.

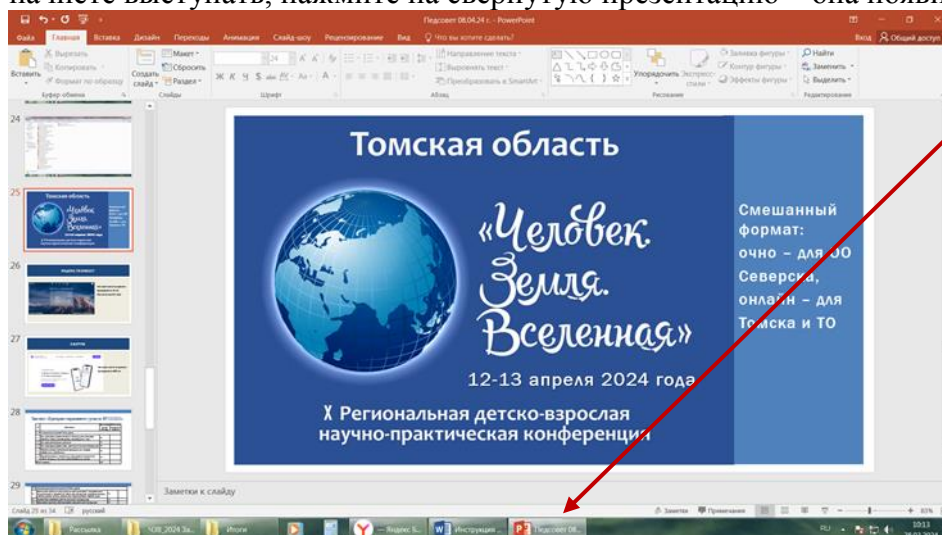


После этого нажимаете желтую кнопку «Поделился».

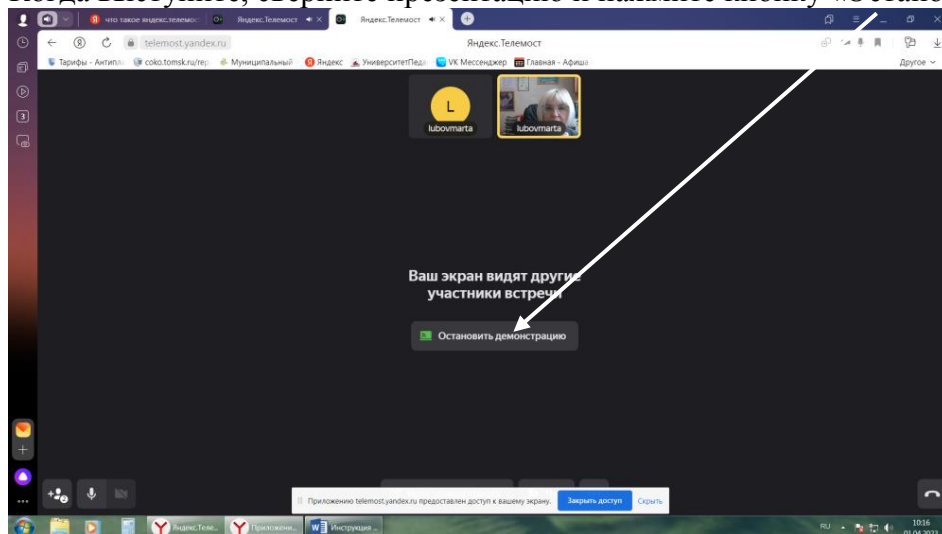
Перед Вами появится надпись «Ваш экран видят другие участники встречи».



Перед выступлением Вы заранее подготовите свою презентацию и свернете ее. Когда начнете выступать, нажмите на свернутую презентацию – она появится на экране.



Когда выступите, сверните презентацию и нажмите кнопку «Остановить демонстрацию».



Появится экран со всеми участниками. Вам будут заданы вопросы. После этого выступит следующий участник.

Успехов Вам! Порепетируйте перед выступлением со своим наставником. До встречи!